

当院では

# フルハイビジョン画像での観察が可能な内視鏡を導入しています

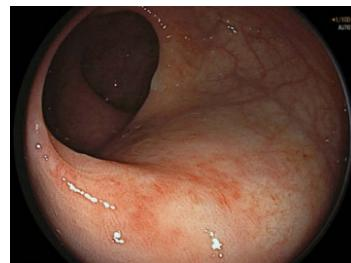
当院ではフルハイビジョン画像での観察が可能な内視鏡装置を設置しています。

Multi-Light Technology（マルチライトテクノロジー）を使うことで、従来の白色光観察よりも微小な病変の検出も可能となりました。

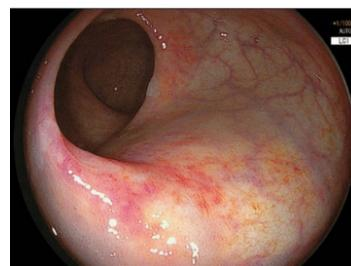
ピロリ菌の感染率は、高齢者ほど感染率が高く、60歳以上では70%を超えます。ピロリ菌の除菌をせずに、胃粘膜の萎縮が進行すると、ピロリ菌に感染していない健常者と比較して、胃癌のリスクが10倍程度も上昇します。



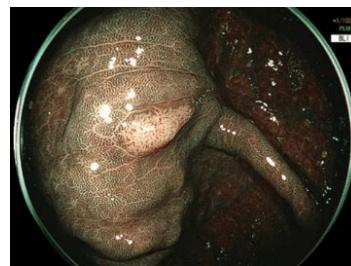
## Multi-Light Technology



白色光観察

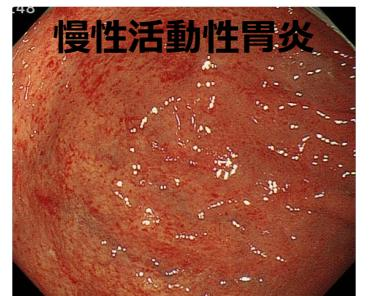


Linked Color Imaging



Blue Light Imaging

## ピロリ菌感染者の胃カメラ



慢性活動性胃炎



萎縮性胃炎



分化型胃癌

## 上部消化管内視鏡検査（胃カメラ）をご希望の方へ

- 約15分で咽喉頭（のど）、食道、胃、十二指腸の観察を行います。
- 事前に予約して頂ければ、待ち時間はありません。
- 前日の21時以降に食事をしていなければ当日の実施も可能ですが、受診者数の状況ではお待たせすることやお断りする場合があります。
- 診察時や受付時にお気軽にお尋ね下さい。